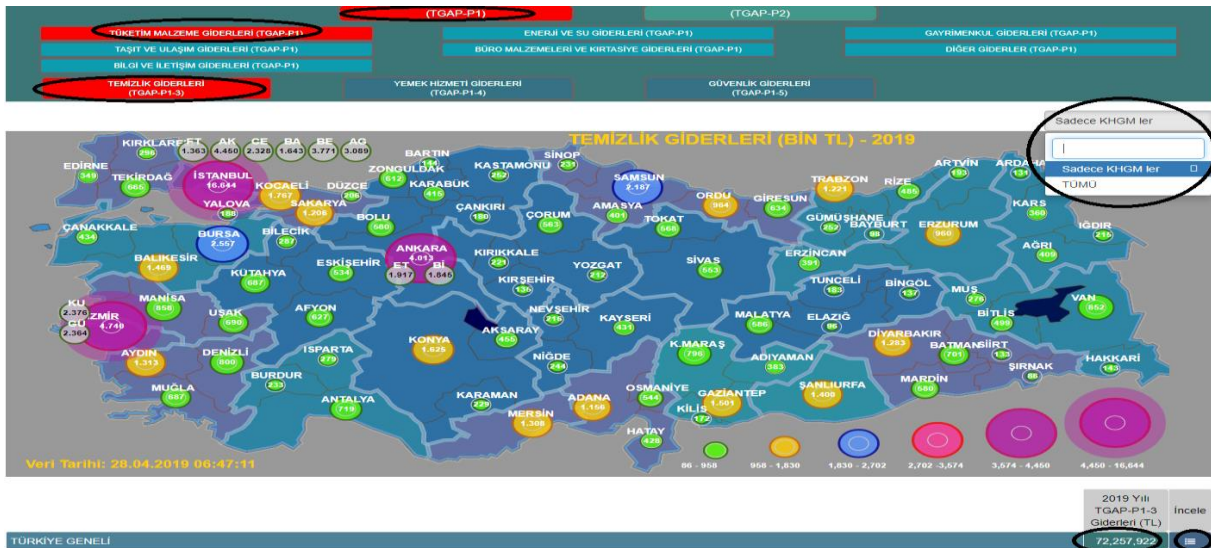




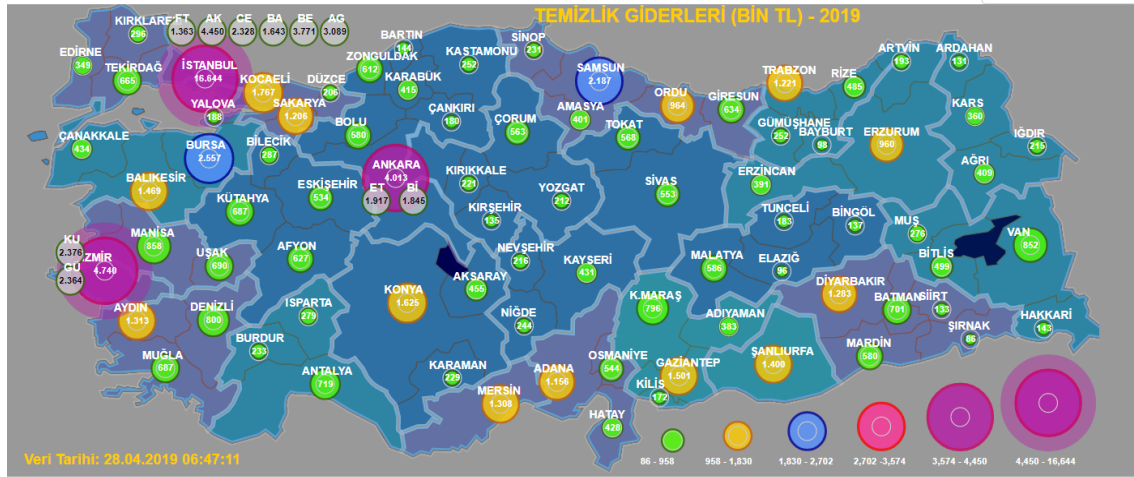
(TGAP-P2) ise Kurumumuza ait takip edilen verilerdir (TGAP-P2)'nin de alt kırılımları vardır.



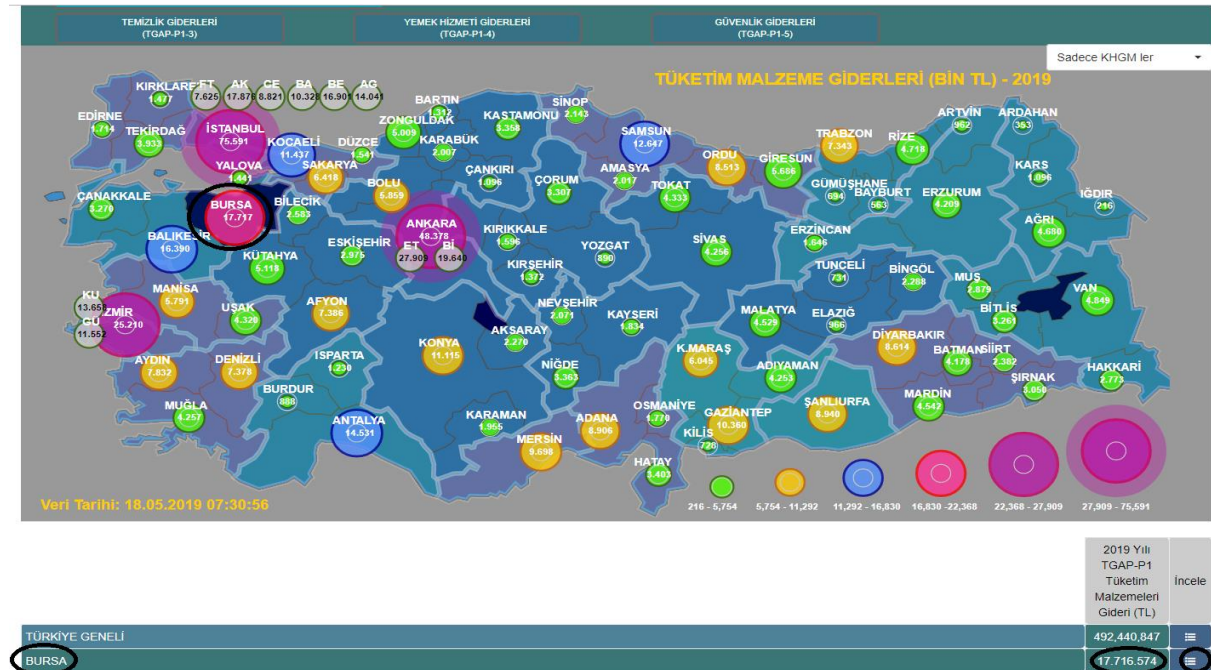
Aşağıdaki ekranda (TGAP-P1) ' den (Tüketim Malzeme Giderleri) , (Temizlik Giderleri) seçilmiştir. Aşağıdaki gibi işaretli olan kısımdan Türkiye geneli toplam gideri görmekteyiz, ayrıntılı ay ve yıl bazında bakmak isterseniz "incele" yazan kısımdaki butona tıklayarak ayrıntılı verileri görebilirsiniz. Sayfada sadece KHGM verileri görünmektedir. Tümü seçeneği seçildiğinde ise İl Sağlık Müdürlüklerinin verileri de gelmektedir.



T.C. Sağlık Bakanlığı Kamu Hastaneleri Genel Müdürlüğüne bağlı sağlık tesislerinin TGAP tutarları; TDMS üzerinden gelen veriler doğrultusunda 2019 Yılı **TGAP Giderlerine** ait güncel tutarlar olarak gösterilmektedir. İl ve o ildeki hastanelere ait verilerin detaylarına ulaşmak için ilgili il tıklanabilmektedir. İl ve hastanelerin aylık ve yıllık bazlı detaylarını görüntüleyebilmek için ise “incele” butonuna basılması gerekir.

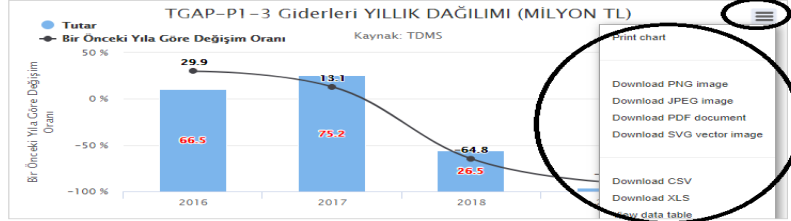


Örneğin; aşağıdaki ekranda Bursa ili harita üzerinden seçilebilmekte ve aşağıdaki resimde işaretli kısımda Bursa ilinin verileri görülmektedir. Ay ve yıl bazlı veriler incelemek istendiğinde ise işaretli olan kısımdan “incele” butonuna tıklanır ve Bursa ilinin verileri detaylı olarak görüntülenebilir.



Yukarıdaki resimde işaretli kısımdan “incele” butonuna basıldığında aşağıdaki gibi bir ekran açılmaktadır. Açılan ekranda Bursa ilinin verileri grafik olarak, ay ve yıl bazlı görülmektedir. İstendiği takdirde; grafik verileri bilgisayara resim olarak indirilebilir, ay ve yıl bazlı tablodaki veriler yine bilgisayara Excel dosyası olarak indirilip kaydedebilir veya tüm sayfanın görüntüsü Pdf olarak kaydedilip, yazıcıdan çıktı alınabilir.

BURSA İL GENELİ (TGAP-P1-3 Giderleri)



Excel indir

15 Satır Gösteriliyor

Bul:

AY	2016	2017	2018	2019
1 OCAK	5.293.557	74.731	77.457	909.412
2 ŞUBAT	5.231.787	6.058.281	7.208.481	1.045.929
3 MART	5.272.524	6.014.009	6.854.954	573.102
4 NISAN	5.317.521	6.148.219	7.104.192	23.508
5 MAYIS	5.442.649	6.370.279	786.761	0
6 HAZİRAN	5.338.874	6.358.928	221.322	0
7 TEMMUZ	5.954.642	6.397.014	359.840	0
8 AĞUSTOS	5.617.076	6.153.383	544.323	0
9 EYLÜL	24.441	6.446.495	895.737	0
10 EKİM	5.937.965	6.439.968	845.423	0
11 KASIM	5.763.314	6.281.072	628.865	0
12 ARALIK	11.296.491	12.474.707	1.125.518	0
13 TOPLAM	66.490.840	75.217.085	26.452.872	2.556.951
14 AYLIK ORTALAMA	5.540.903	6.268.090	2.204.406	639.238
15 BİR ÖNCEKİ YILA GÖRE DEĞİŞİM	% 29.9	% 13.1	% -64.8	% -90.2

15 Kayıttan 1 - 15 Arası Kayıtlar

Önceki 1 Sonraki

PDF Kaydet & Yazdır